

Créer un vote en ligne avec Balotilo

Ce site est entièrement gratuit et sans publicité.

Il suffit que la personne qui prépare le vote se crée un compte sur [https://
www.balotilo.org/](https://www.balotilo.org/)

Les participants au vote n'ont pas besoin de s'inscrire. Sauf si vous choisissez d'avoir des observateur (*cf. infra*)

Élections

[+ Créer une élection](#)

1. Cliquer sur créer une élection

Nouvelle élection

Titre de l'élection

Par exemple : Vote pour l'AG 2020, Election du bureau...

Groupe / Association (Optionnel)



Par exemple : Association des amis de Facebook...

Ajouter une description ▼

B *I*  

Décrivez le vote. Vous pouvez aussi ajouter des liens ou des images.

Système de vote

- ☐ Vote à bulletin secret 
- ☒ Vote non anonyme 

Fin de l'élection

06/07/2020 20:00 heure de Paris ([Modifier](#))

L'élection peut être close avant cette date de fin, mais elle ne peut pas être repoussée.

Langue des courriels de vote

Français ▼

2. Renseigner les champs

- Titre
- Groupe/association
- Vous pouvez ajouter une description en cliquant sur la pointe de flèche bleue
- Choix du système de vote : à bulletin secret ou ouvert. Si vous choisissez non anonyme, les participants pourront voir les votes de tous lors de la publication des résultats
- Fin de l'élection : choix de date et horaire de clôture du vote

3. Cliquer sur + pour choisir le(s) type(s) de vote. Dans l'exemple, chaque mode a été choisi

[+ Ajouter un vote simple](#) (oui / non / ne se prononce pas)

[+ Ajouter un vote par classement](#) (pour exprimer des préférences)

[+ Ajouter un vote par approbation](#) (pour approuver des personnes ou des propositions)

+ Ajouter un vote simple (oui / non / ne se prononce pas)

Vote simple

Approbation du rapport X

Par exemple : Approuvez-vous le rapport moral ?



☐ Oui ☐ Non ☐ Ne se prononce pas

4.1 Vote simple : réponse par Oui/Non/Ne se prononce pas

Vous pouvez ajouter une image ou un lien (par exemple ici, le lien pour accéder au rapport)

+ Ajouter un vote par classement (pour exprimer des préférences)



Vote par classement

Choix de la prochaine date de CA

Par exemple : Classez les candidats au Conseil d'administration selon vos préférences

Choix possibles (séparés par ***) :

30/06020***14/06/20***26/07/20



Par exemple : Emilie Daron *** Victor Senoul *** Samir Dorek

4.2 Vote par classement : pour classer plusieurs options.

Ne pas oublier de séparer les options par ***

+ Ajouter un vote par approbation (pour approuver des personnes)



Vote par approbation

Election du bureau

Par exemple : Cochez les noms des candidats au Conseil que vous approuvez

Choix possibles (séparés par un retour à la ligne) :

Madame X Présidente
Monsieur Y Trésorier
Madame V Secrétaire

4.3 Vote par approbation.

Par exemple pour élire le bureau.

Renseigner le titre, puis les choix possibles

Modifier

Importer

Importer des adresses électroniques des électeurs

Inscrivez des électeurs pour ce vote en ajoutant leurs adresses e-mail ligne, par un espace, une virgule, etc.

Les élections sont limitées à 1200 électeurs.

@centres-sociaux.fr

5@gmail.com|

Importer ou Annuler

5. Après avoir cliquer sur Valider, vous pouvez renseigner les adresses mail. Elles doivent être séparées d'une virgule, un espace, un retour à la ligne.

Puis cliquer sur importer

Brouillon Approbation du rapport X

Fin de l'élection : lundi 29 juin 2020 à 09h00

Modifier

Publier



Prévisualiser 2 électeurs Aucun observateur

6. Vous pouvez maintenant publier votre vote.

Avant cela, vous pouvez prévisualiser, modifier...

Vous pouvez également ajouter un(des) observateur(s). Toutefois, ces personnes devront s'inscrire sur Balotilo pour jouer ce rôle

Voulez-vous publier cette élection ?

Les 2 électeurs recevront un courrier électronique leur permettant de voter jusqu'au lundi 29 juin 2020 à 09h00.

OK

Annuler

7. Après avoir effectuer vos vérifications, vous pouvez cliquer sur OK et les participants recevront un mail.

Attention, ce mail peut atterrir dans les Spams !!!

Balotilo

Vos élections en ligne

Élections

+ Créer une élection

En cours

Essai election Balotilo à bulletin secret

Fin de l'élection : vendredi 26 juin 2020 à 13h00 [Clôre](#)

Participation : 67%

Aucun courriel en erreur

[Envoyer des rappels](#)

 [Prévisualiser](#) [6 électeurs](#) [1 observateur](#)

8. Vous pouvez maintenant suivre le cours du vote.

En cliquant sur électeurs, vous pouvez voir le nombre de personnes ayant voté et par exemple, choisir de clore le vote si tout le monde a participer

[Clôre](#)

Balotilo

Vos élections en ligne

Électeurs pour le vote "Essai election

[Modifier](#) [Importer](#)

★ L'élection est en cours : la liste ne peut plus être modifiée. Vous

Adresse électronique	Statut
	A voté
@orange.fr	A voté
@orange.fr	Envoyé
doo.fr	Envoyé
com	A voté
	A voté

[Retour](#)

8.bis. Voici le visuel du statut des participants. Vous ne pouvez pas modifier la liste des participants, mais vous pouvez ajouter d'autres personnes (importer) ou faire un rappel

Élections

+ Créer une élection

Terminée Essai election Balotilo à bulletin secret

Résultats

Prévisualiser 6 électeurs 1 observateur

9. Lorsque la date est passée ou que vous avez clos l'élection, vous pouvez cliquer sur Résultats

Résultats

Vous pouvez les partager (en cliquant sur le carré bleu avec une flèche à côté de résultats)



Vous obtiendrez alors un lien que vous pourrez transmettre.

Résultats

Traces des votes exprimés

Validation du rapport Z

Le « oui » l'emporte à 80% sur le « non » (20%).

Nombres de voix :

Oui : 4

Non : 1

Ne se prononce pas : 1

Élection du Président

Nombres de voix :

Monsieur Y 5

9.bis. Le visuel de vos résultats

Résultats

Traces des votes exprimés

Vote 1 : Validation du rapport Z

Oui, Non, Ne se prononce pas

Vote 2 : Élection du Président

[A] Monsieur Y

Clé

Votes

518343

Vote 1 : Ne se prononce pas
Vote 2 :

609886

Vote 1 : Oui
Vote 2 : [A] Monsieur Y

613997

Vote 1 : Non
Vote 2 : [A] Monsieur Y

9.ter. Le visuel des votes exprimés

Ici, les votes étaient à bulletin secret, les votants sont repérés par un nombre (clef).