



*TUTO TWITTER*

# Comment utiliser Twitter ?



# Sommaire

1 Comment s'inscrire sur Twitter

2 Utiliser Twitter

3 Interagir sur Twitter

4 Paramètres importants





# 1. Comment s'inscrire sur Twitter



Téléphone, email ou no...

Mot de passe

Se connecter

[Mot de passe oublié ?](#)

## Ça se passe maintenant

Rejoignez Twitter dès aujourd'hui.


S'inscrire

[Se connecter](#)

Si vous avez déjà un compte Twitter, entrez votre identifiant, numéro de téléphone ou adresse courriel ainsi que votre mot de passe que vous avez indiqué lors de votre inscription.

Pour vous inscrire cliquez sur « S'inscrire ».



 [Suivant](#)

## Créer votre compte

0 / 50

[Utiliser un email](#)

**Date de naissance**  
Cette information ne sera pas affichée publiquement. Confirmez votre âge, même si ce compte est pour une entreprise, un animal de compagnie ou autre

▼

▼

▼

Entrez votre  
numéro de  
téléphone.

OU ALORS

Cliquez sur « Utiliser un email  
» pour vous inscrire avec  
votre adresse courriel.

Entrez votre nom et prénom  
complet ici.



Ici entrez votre  
date de  
naissance.





# Si vous voulez vous inscrire





Suivant

## Personnalisez votre expérience

### Entrez en contact avec les personnes que vous connaissez

Permettez aux autres utilisateurs de trouver votre compte Twitter grâce à votre numéro de téléphone.

☐

### Publicités personnalisées

Vous continuerez à voir des publicités basées sur votre activité sur Twitter. Lorsque ce paramètre est activé, Twitter peut personnaliser les publicités diffusées sur Twitter et ailleurs, en associant votre activité sur Twitter et sur d'autres sites, ainsi que des informations provenant de nos partenaires.

☐

Pour plus de détails sur ces paramètres, rendez-vous dans le [Centre d'assistance](#).

Si vous vous êtes inscrit avec votre numéro de téléphone cocher la case pour retrouver vos contacts sur Twitter.

Cochez cette case si vous acceptez que les publicités présentent sur Twitter soient en rapport avec ce que vous aimez.



## 2. Utiliser Twitter



Sur Twitter une publication se nomme un « Tweet ». Cliquez ici pour publier sur la plateforme.

Accueil

Explorer

Notifications

Messages

Signets

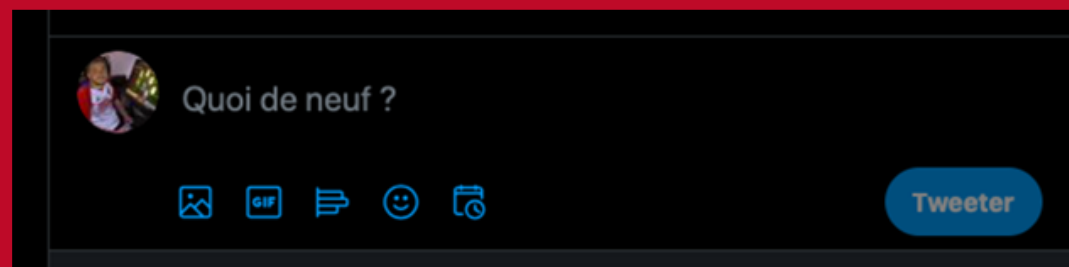
Listes

Profil

Plus

Tweeter

Théo  
@theodwilde1



LeBron James pourrait faire son retour dès cette semaine : préparez-vous, le King va bientôt reprendre le boulot



LeBron James pourrait faire son retour dès cette semaine : préparez... Absent depuis cinq semaines, LeBron James ne semble plus très loin d'un retour. Logiquement, début mai, ça devrait le faire.  
@trashtalk.co

8 30 107

BGP a retweeté

Actu Foot @ActuFoot\_ · 38 min  
OFFICIEL ! Thierry Henry et Alan Shearer sont les deux premiers joueurs intronisés dans le « Hall of Fame » de la Premier League !  
#Legends

Recherche Twitter

Tendances pour vous

Tendance dans la catégorie France  
#Tchernobyl  
1 237 Tweets

#GalaxyZFlip  
Samsung. Ouvrez la voie.  
Sponsorisé par Samsung FR

Tendance dans la catégorie France  
#BlanquerDemission  
3 450 Tweets

Football · Tendances  
Lille  
56,6 k Tweets

Tendance dans la catégorie France  
#EnqueteExclusive  
1 077 Tweets

Voir plus

Suggestions

VBET France  
@VBET\_fr  
Sponsorisé

Inoxtag

Messages

Recherchez ici les personnes qui vous intéressent ou les associations et entreprises.

Cliquez ici pour communiquer par messages privés. Ces messages ne seront pas visibles par les tous les autres utilisateurs.

Cliquez ici pour accéder à votre profil.

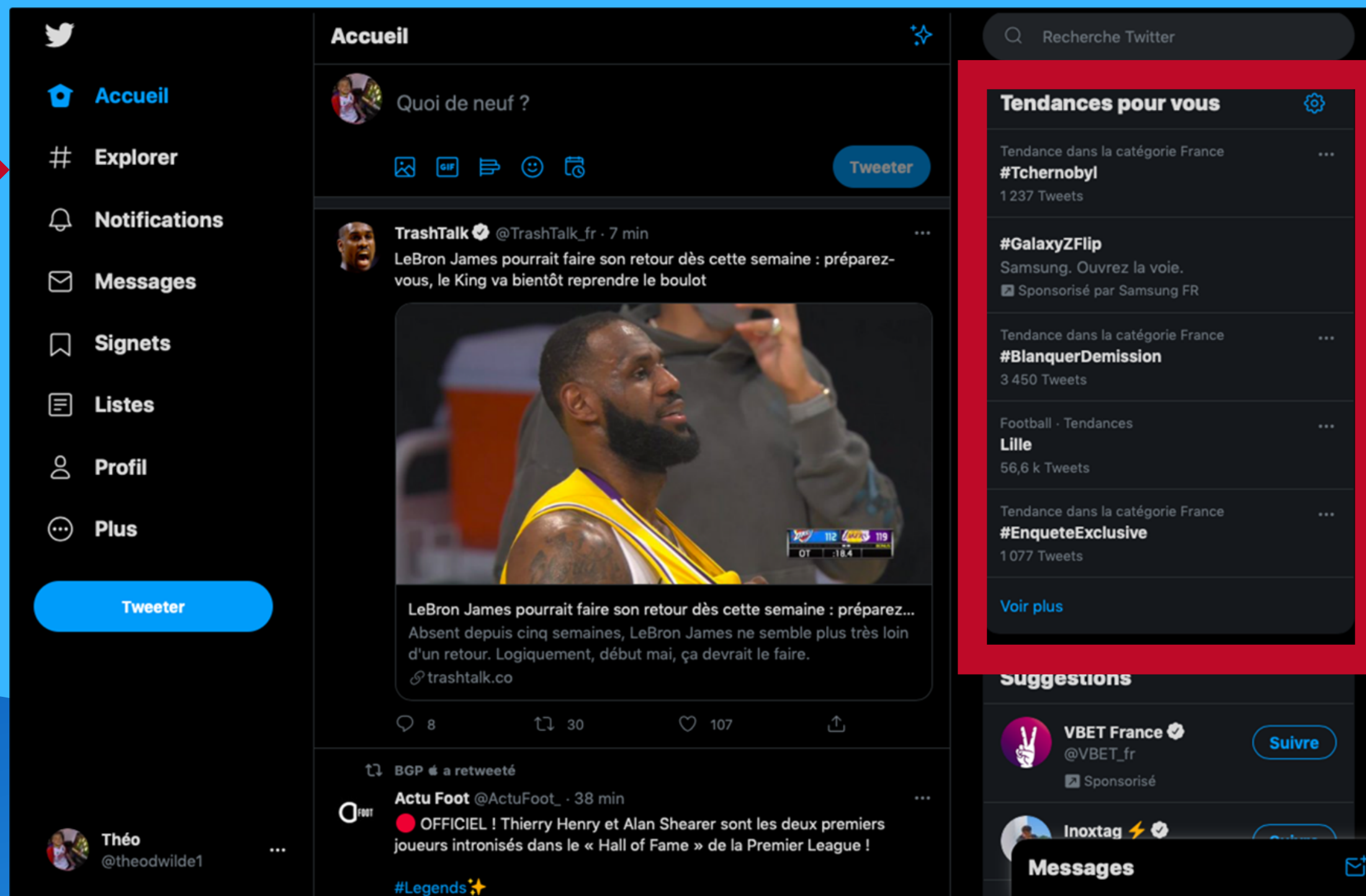






## 2. Utiliser Twitter



Cliquez ici pour retrouver les tendances pour vous.



Vous pouvez retrouver ici les tendances pour vous, ce sont les événements populaires actuels qui font réagir sur Twitter selon vos likes et abonnements.





# 3. Interagir sur Twitter



Ici vous pouvez voir les personnes qui vous suivent « abonnés » et les personnes que vous suivez « abonnements ».

**Fédé France-Québec**  
4 971 Tweets

**Fédé France-Québec**  
@FedeFrQc

Fédération France-Québec/francophonie (FFQ-F): une soixantaine d'associations en régions, 3500 membres. Objectif : faire connaître et aimer le Québec en France.

1 980 abonnements 3 920 abonnés

**Vous pourriez aimer**

- La France à Québec @FranceQC Suivre
- Nadine Girault @NadineGirault Suivre
- GC Salle de Presse @salledepresseGC Suivre

**Tendances pour vous**

Tendance dans la catégorie France  
#Tchernobyl  
1 656 Tweets

#GalaxyZFlip

**Messages**

Cliquez sur « Suivre » pour s'abonner aux personnes et aux pages que vous voulez suivre. Vous pourrez voir leurs publications.





# Voici un tweet



Cliquez ici pour effectuer un Retweet. Cette fonction permet de partager la publication sur votre profil et tous vos amis pourront voir le tweet.

Cliquez ici pour laisser un commentaire sur le Tweet, il sera visible par tous les autres utilisateurs.

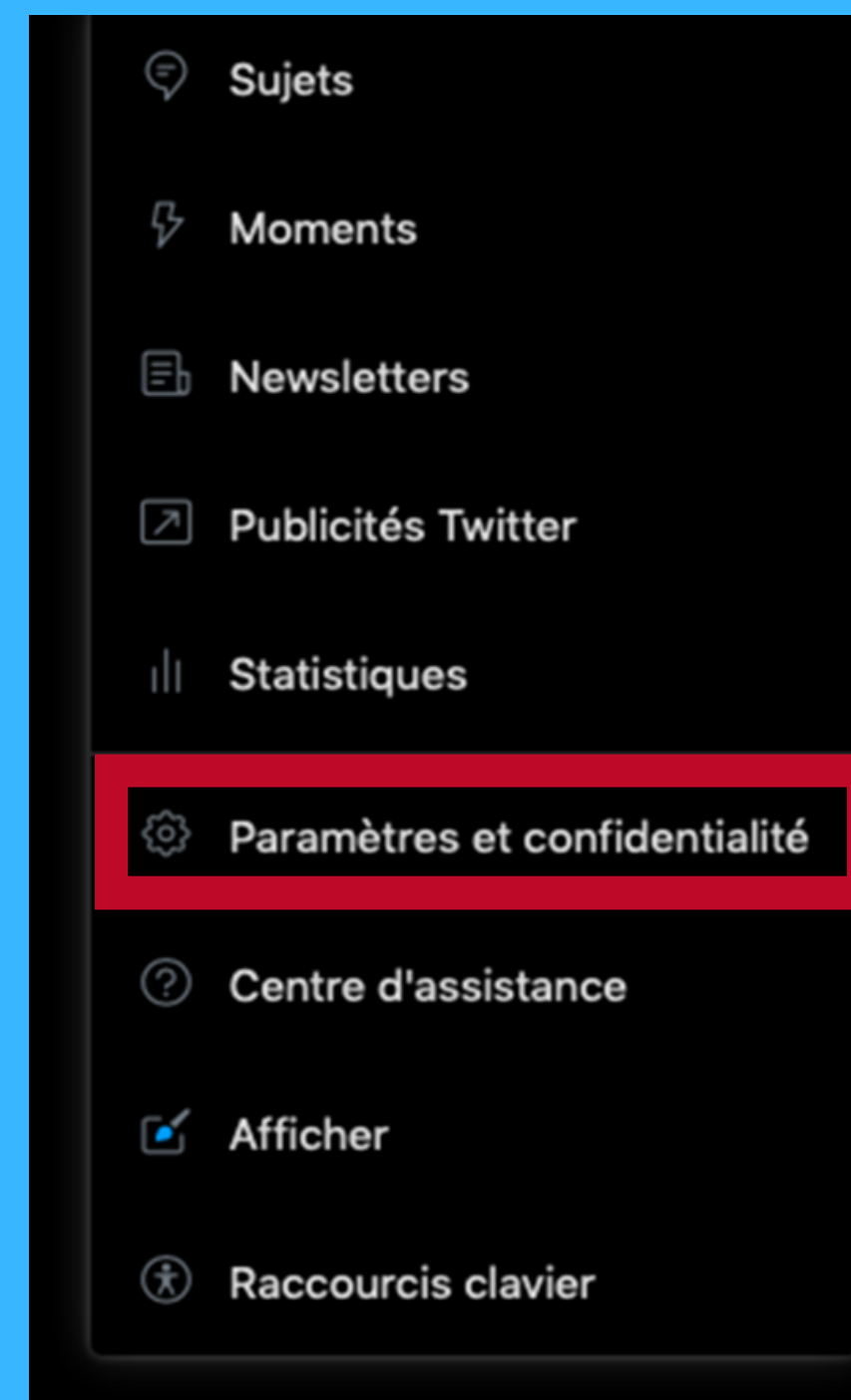
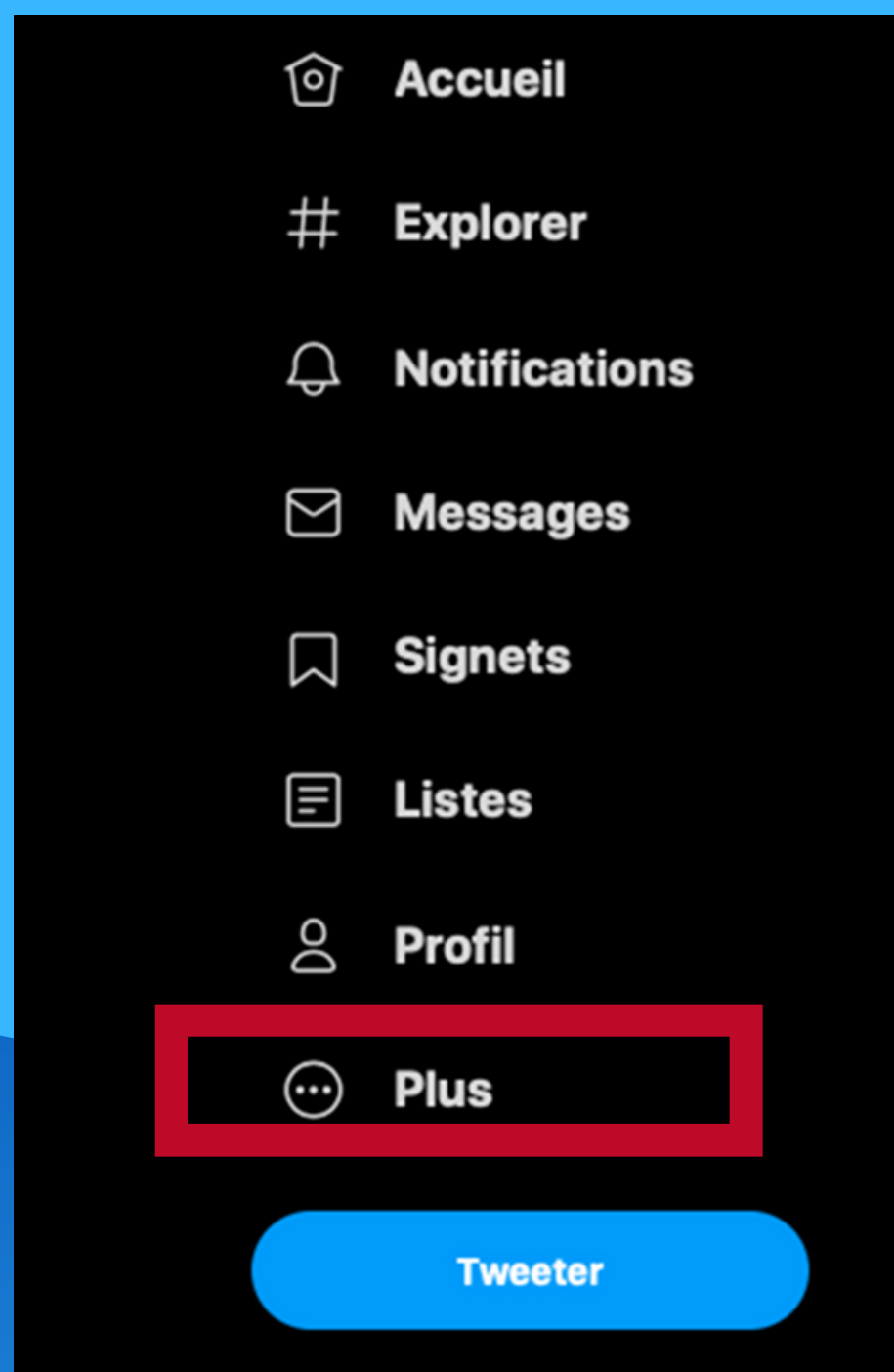
Cliquez ici pour mettre un j'aime. Cela permet de partager d'une manière différente car le tweet sera placé dans la partie « J'aime de votre profil.







## 4. Paramètres importants





Paramètres		← Audience et identification
Votre compte	>	Gérez les informations que vous autorisez d'autres utilisateurs de Twitter à voir.
Sécurité et accès au compte	>	<b>Protéger mes Tweets</b> <input type="checkbox"/>
Confidentialité et sécurité	>	Quand cette option est sélectionnée, seuls vos abonnés peuvent voir vos Tweets et les autres informations de votre compte. <a href="#">En savoir plus</a>
Notifications	>	<b>Identification photo</b> Tout le monde peut voir votre photo d'identité.
Accessibilité, affichage et langues	>	
Ressources supplémentaires	>	

Cochez cette case si vous ne souhaitez pas que **vos tweets soient visibles par tous les utilisateurs** de Twitter mais seulement par vos abonnés.





## *TUTO TWITTER*

**Vous êtes maintenant prêt  
à utiliser Twitter !**